

INSTRUCTIVO

MANUAL DE USO BUZÓN DE QUEJAS Y DENUNCIAS DEL CJF

CONTENIDO

Introducción	3
Acceso al Sistema	5
Paso 1. Indica la información general	8
Paso 2. Indica los datos de la(s) persona(s) denunciada(s)	13
Paso 3. Describe los hechos o conductas a denunciar	19
Irregularidades de trámite de un juicio, incidente, recurso o procedimiento	25
Conducta irregular de una persona funcionaria del Poder Judicial de la Federación	28
Conducta o situación irregular en tu relación o entorno laboral.....	31
Contratación irregular de parientes o de personas que sostengan una relación de pareja con titulares u otros integrantes del Poder Judicial de la Federación	33
Discriminación, violencia de género, hostigamiento o acoso sexual.....	38
Otra categoría	42
Paso 4. Señala las pruebas.....	44
Paso 5. Indica los datos de la persona denunciada	49
Paso 6. Envía tu queja o denuncia.....	52

Introducción

En este buzón podrás presentar quejas o denuncias en contra de servidoras o servidores públicos del Poder Judicial de la Federación, con excepción de la Suprema Corte de Justicia de la Nación y el Tribunal Electoral del Poder Judicial de la Federación.

Cualquier persona podrá denunciar conductas o hechos que puedan constituir causa de responsabilidad administrativa, tales como:

- Conductas que afecten la función jurisdiccional o administrativa.
- Conductas que afecten la dignidad humana, laboral y social.
- Casos de corrupción, acoso sexual, acoso laboral, entre otros.

Podrás presentar tu queja o denuncia, bajo las siguientes dos modalidades:

1. **Anónima:** presenta tu denuncia de forma anónima y señala detalladamente toda la información, así como los hechos o conductas que desees denunciar.
2. **Señalando tus datos personales:** presenta tu denuncia precisando tus datos personales, así como la información y hechos o conductas que desees denunciar.

Podrás presentar tu queja o denuncia en 6 pasos:

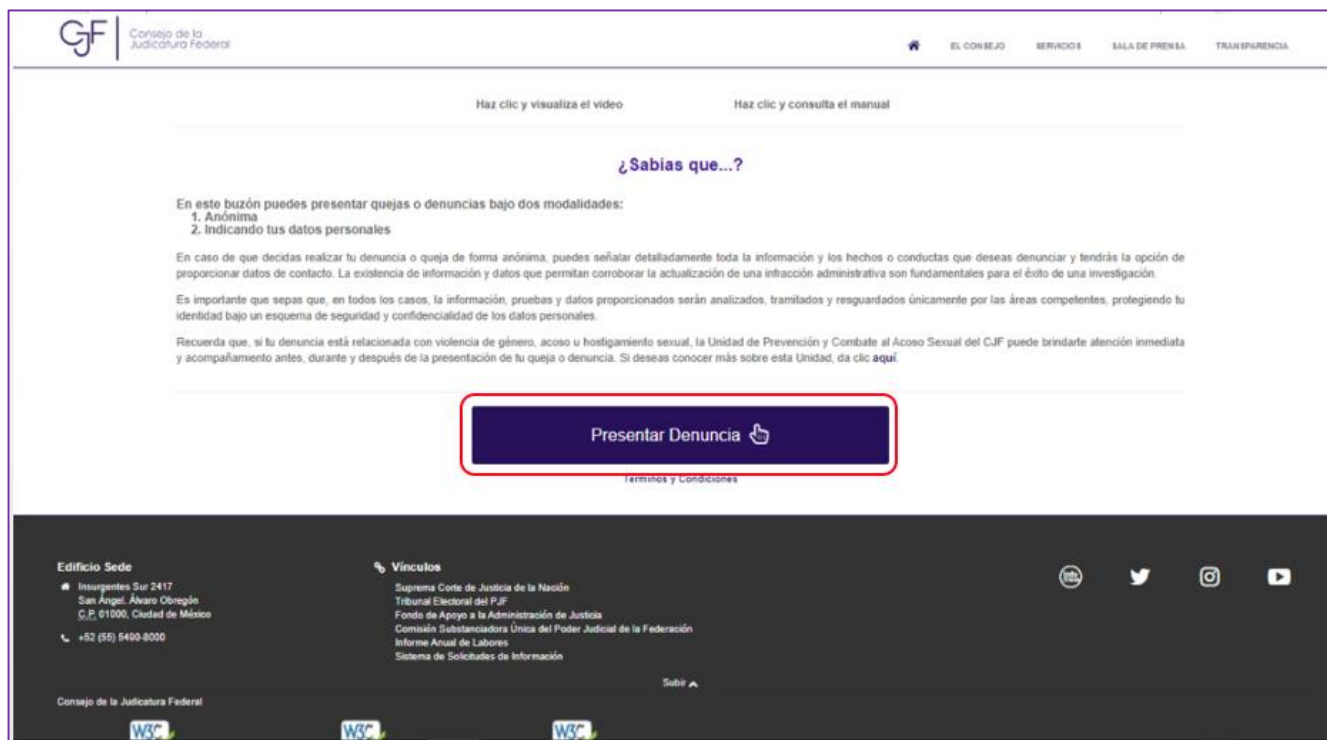


Acceso al Sistema

1. Abre tu navegador desde cualquier dispositivo conectado a internet, e ingresa a la página web: <http://www.cjf.gob.mx/quejas.htm>
2. El sitio web es compatible con cualquiera de los siguientes navegadores:
 - a. Internet Explorer versión 11 o superior.
 - b. Google Chrome versión 70 o superior.
 - c. Microsoft Edge.
3. En la página tendrás las siguientes opciones:
 - a. Conocer qué conductas puedes denunciar al hacer clic en “**aquí**”.
 - b. Consultar un video sobre el buzón al dar clic en el ícono de video.
 - c. Consultar el manual al dar clic en el ícono de manual.



4. Para iniciar con la presentación de tu queja o denuncia da clic en la parte inferior de la página en el botón **“Presentar Denuncia”**:



5. Después visualizarás una pantalla como la siguiente que te mostrará los seis pasos necesarios para la presentación de tu queja o denuncia. Da clic en el botón **“Iniciar”**.

GF Consejo de la Judicatura Federal

Buzón de quejas y denuncias del CJF

Presenta tu Queja o Denuncia
Para presentar tu Queja o Denuncia deberás realizar los siguientes 6 pasos:

- 1**
Indica la Información General
- 2**
Proporciona los Datos de la(s) Persona(s) Denunciada(s)
- 3**
Describe los Hechos o Conductas a Denunciar
- 4**
Señala las Pruebas
- 5**
Ingresa los Datos de la Persona Denunciante
- 6**
Envía tu Queja o Denuncia

Iniciar

GF
Insurgentes Sur 2417
San Ángel, Álvaro Obregón
C.P. 01000, Ciudad de México
01 (55) 56 47 60 00

¿Problemas con el sistema?
01 (55) 56 47 60 00
Red nacional #301-0000
Lada sin costo 01 800 836 9525
escritoriodesoporte@correo.cjf.gob.mx
http://portalconsejo/siel

Paso 1. Indica la información general

6. En esta pantalla, deberás responder las preguntas según corresponda. En caso de que tu queja o denuncia no corresponda a una persona que trabaja o trabajó en el Poder Judicial de la Federación tienes la opción de ir a los sitios web externos al CJF. En esta página te mostramos, de manera informativa, varios sitios web del Gobierno Federal y de las entidades federativas para dar atención a quejas y denuncias.

Indica la Información General

Para iniciar con la presentación de tu queja o denuncia contesta las siguientes preguntas:

¿La persona que vas a denunciar trabaja o trabajó en el Poder Judicial de la Federación?

Si ☐ No ☒

Gracias por utilizar el buzón de quejas y denuncias del CJF

El CJF no puede dar seguimiento a tu queja o denuncia. Sin embargo, a continuación puedes consultar un listado de instituciones en las que puedes enviar tu queja según se trate de servidores o servidoras públicas que trabajen en una entidad federativa, en la Suprema Corte de Justicia de la Nación, en el Tribunal Electoral del Poder Judicial de la Federación, en el gobierno federal u órganos autónomos.

Te informamos que son sitios web externos a nuestra Institución, por lo que la información no es responsabilidad del CJF:

Otros órganos del Poder Judicial de la Federación:

Suprema Corte de Justicia de la Nación
<https://www.scjn.gob.mx/gw/#/denuncias>

Tribunal Electoral del Poder Judicial de la Federación
<https://www.te.gob.mx/>

Gobierno Federal:

Denuncia Ciudadana de la Corrupción SÍDEC
<https://sidedc.funcionpublica.gob.mx/#/>

Comisión Nacional de Derechos Humanos
<https://www.cndh.org.mx/>

Entidades Federativas:

Aguascalientes	Baja California	Baja California Sur
Campeche	Chiapas	Chihuahua
Coahuila de Zaragoza	Colima	Ciudad de México
Durango	Guanajuato	Guerrero
Hidalgo	Jalisco	México
Michoacán de Ocampo	Morelos	Nayarit
Nuevo León	Oaxaca	Puebla
Querétaro	Quintana Roo	San Luis Potosí
Sinaloa	Sonora	Tabasco
Tamaulipas	Tlaxcala	Veracruz de Ignacio de la Llave
Yucatán	Zacatecas	

Regresar Siguiendo

7. Si tu queja o denuncia es en contra de alguna persona servidora pública que trabaja o trabajó en el Poder Judicial de la Federación deberás dar clic en “**Si**” y se desplegarán preguntas conforme a lo siguiente:
- Se te solicitará señalar si trabajas o no en el Poder Judicial de la Federación.
 - Señalar si los hechos que deseas denunciar han afectado directamente a una persona, en caso de indicar “**No**”, da clic en el botón “**Siguiente**” para continuar.

Paso 1 Paso 2 Paso 3 Paso 4 Paso 5 Paso 6

1 Indica la Información General

Para iniciar con la presentación de tu queja o denuncia contesta las siguientes preguntas:

¿La persona que vas a denunciar trabaja o trabajó en el Poder Judicial de la Federación?

Si ☒ No ☐

a. ¿Trabajas en el Poder Judicial de la Federación?

Si ☒ No ☐

b. ¿Los hechos que deseas denunciar han afectado directamente a una persona?
(Existen conductas irregulares que no necesariamente afectan a una persona)

Si ☐ No ☒

Regresar **Siguiente**

- Señalar si los hechos que deseas denunciar han afectado a una persona directamente. En caso de indicar “**Si**” da clic en el botón, el sistema habilitará la siguiente pregunta.

Paso 1 Paso 2 Paso 3 Paso 4 Paso 5 Paso 6

1 Indica la Información General

Para iniciar con la presentación de tu queja o denuncia contesta las siguientes preguntas:

¿La persona que vas a denunciar trabaja o trabajó en el Poder Judicial de la Federación?

Sí ☒ No ☐

¿Trabajas en el Poder Judicial de la Federación?

Sí ☒ No ☐

¿Los hechos que deseas denunciar han afectado directamente a una persona?
(Existen conductas irregulares que no necesariamente afectan a una persona)

C. Sí ☒ No ☐

¿Eres la persona víctima u ofendida directamente afectada?

Sí ☐ No ☐

- d. Señalar si eres la persona víctima u ofendida directamente afectada, en caso de que indiques “Sí”, da clic en el botón “Siguiente”.

Paso 1 Paso 2 Paso 3 Paso 4 Paso 5 Paso 6

1 Indica la Información General

Para iniciar con la presentación de tu queja o denuncia contesta las siguientes preguntas:

¿La persona que vas a denunciar trabaja o trabajó en el Poder Judicial de la Federación?

Sí ☒ No ☐

¿Trabajas en el Poder Judicial de la Federación?

Sí ☒ No ☐

¿Los hechos que deseas denunciar han afectado directamente a una persona?
(Existen conductas irregulares que no necesariamente afectan a una persona)

Sí ☒ No ☐

d. ¿Eres la persona víctima u ofendida directamente afectada?

Sí ☒ No ☐

Regresar Siguiente

- e. En caso de que indiques que “**No**” eres la persona directamente afectada, deberás señalar si la persona víctima u ofendida trabaja en el Poder Judicial de la Federación. En caso de que “**Si**” trabaje dentro del Poder Judicial Federal, visualizarás una pantalla en la que podrás dar clic en el botón “**buscar**”. Se abrirá una ventana que te permitirá escribir en el recuadro el número de expediente o parte del nombre de la persona. Una vez que encuentres el nombre, da clic en el ícono de “**Seleccionar**” para que se agregue como persona víctima u ofendida.

The screenshot shows a web form with the following sections and annotations:

- Section 1:** ¿Los hechos que deseas denunciar han afectado directamente a una persona? (Existen conductas irregulares que no necesariamente afectan a una persona). Radio buttons: **Si** (selected), No.
- Section 2:** ¿Eres la persona víctima u ofendida directamente afectada? Radio buttons: Si, **No** (annotated with a red box and 'e.').
- Section 3:** ¿La persona víctima u ofendida trabaja en el Poder Judicial de la Federación? Radio buttons: **Si** (annotated with a red box), No.
- Section 4:** Indica los datos de la persona víctima u ofendida:
 - Expediente
 - Nombre
 - Primer apellido
 - Segundo apellido
 - Puesto
 - Adscripción
- Section 5:** Indica tu relación con la persona víctima u ofendida. Radio buttons:
 - Era mi superior, jefe(a) o autoridad
 - Era un(a) compañero(a)
 - Era mi subalterno(a)
 - Trabaja en otro órgano o área
 - No lo sé
 - Otra (especifica cuál)
- Search Flow Annotations:**
 - A magnifying glass icon next to the 'Indica los datos...' section is connected by an orange arrow to a 'Búsqueda' modal window.
 - The 'Búsqueda' modal has a 'Servidor público' section with a text input 'expediente o parte del nombre' and a 'Buscar' button (annotated with a red box).
 - An orange arrow points from the 'Buscar' button to a second 'Búsqueda' modal.
 - The second 'Búsqueda' modal shows a table with columns: Expediente, Nombre completo, and Seleccionar.

Expediente	Nombre completo	Seleccionar
231832	SUSANA ARACELI MATA TAPIA	<input checked="" type="checkbox"/> (annotated with a red box)

- f. Señala tu relación con la persona víctima u ofendida de acuerdo a las opciones disponibles y dar clic en el botón “**Siguiente**”.

Si ☒ No ☐

¿Eres la persona víctima u ofendida directamente afectada?

Si ☐ No ☒

¿La persona víctima u ofendida trabaja en el Poder Judicial de la Federación?

Si ☒ No ☐

Indica los datos de la persona víctima u ofendida:

Expediente	231832
Nombre	SUSANA ARACELI
Primer apellido	MATA
Segundo apellido	TAPIA
Puesto	COORDINADOR TÉCNICO A
Adscripción	Secretaría Ejecutiva del Pleno

Indica tu relación con la persona víctima u ofendida:

f. ☐ Era mi superior, jefe(a) o autoridad
☐ Era un(a) compañero(a)
☐ Era mi subalterno(a)
☐ Trabaja en otro órgano o área
☐ No lo sé
☐ Otra (especifica cuál)

Regresar **Siguiente**

Paso 2. Indica los datos de la(s) persona(s) denunciada(s)

8. En este paso, deberás indicar si conoces el o los nombres de la persona o personas denunciadas.
9. Dependiendo de tu respuesta, el sistema habilitará una pantalla para continuar con el registro de la información.

Paso 1 Paso 2 Paso 3 Paso 4 Paso 5 Paso 6

2 Proporciona los Datos de la(s) Persona(s) Denunciada(s)

¿Conoces el (los) nombre(s) de la(s) persona(s) denunciada(s)?

Sí ☐ No ☐

Regresar Siguiente

10. En caso de que tu respuesta sea “No”, el sistema mostrará la siguiente pantalla. Para agregar información que pueda complementar el señalamiento de la o las personas denunciadas, deberás dar clic en “Capturar datos”.

Buzón de quejas y denuncias del CJF

Paso 1 Paso 2 Paso 3 Paso 4 Paso 5 Paso 6

2 Proporciona los Datos de la(s) Persona(s) Denunciada(s)

¿Conoces el (los) nombre(s) de la(s) persona(s) denunciada(s)?

Sí ☐ No ☒

Capturar Datos

Lista de personas denunciadas

Nombres	Primer apellido	Segundo apellido	Señal distintiva	Edad aproximada	Género	Modificar	Borrar
---------	-----------------	------------------	------------------	-----------------	--------	-----------	--------

Regresar Siguiente

11. En la ventana que se despliega deberás señalar, al menos, seña distintiva, edad aproximada y género de la persona que desees denunciar.
12. Además, podrás:
 - a. Subir archivos en formato .jpg para fotografías.
 - b. Podrás indicar redes sociales como *facebook*, *twitter* o *instagram*.
 - c. También deberás indicar el lugar de trabajo de la persona denunciada. Para ello, selecciona si se trata de una persona funcionaria de un órgano jurisdiccional o área administrativa.

Buzón de quejas y denuncias del CJF

Datos de la Persona

Indica los datos de la persona denunciada:

Seña distintiva *

Edad aproximada * Género *

Otros elementos distintivos

a. ☒ ¿Cuentas con alguna fotografía de la persona?

b. ☒ ¿Conoces sus redes sociales?

Facebook

Twitter

Instagram

Lugar de Adscripción

Órgano Jurisdiccional ☒ Unidad Administrativa ☐ Se desconoce ☐

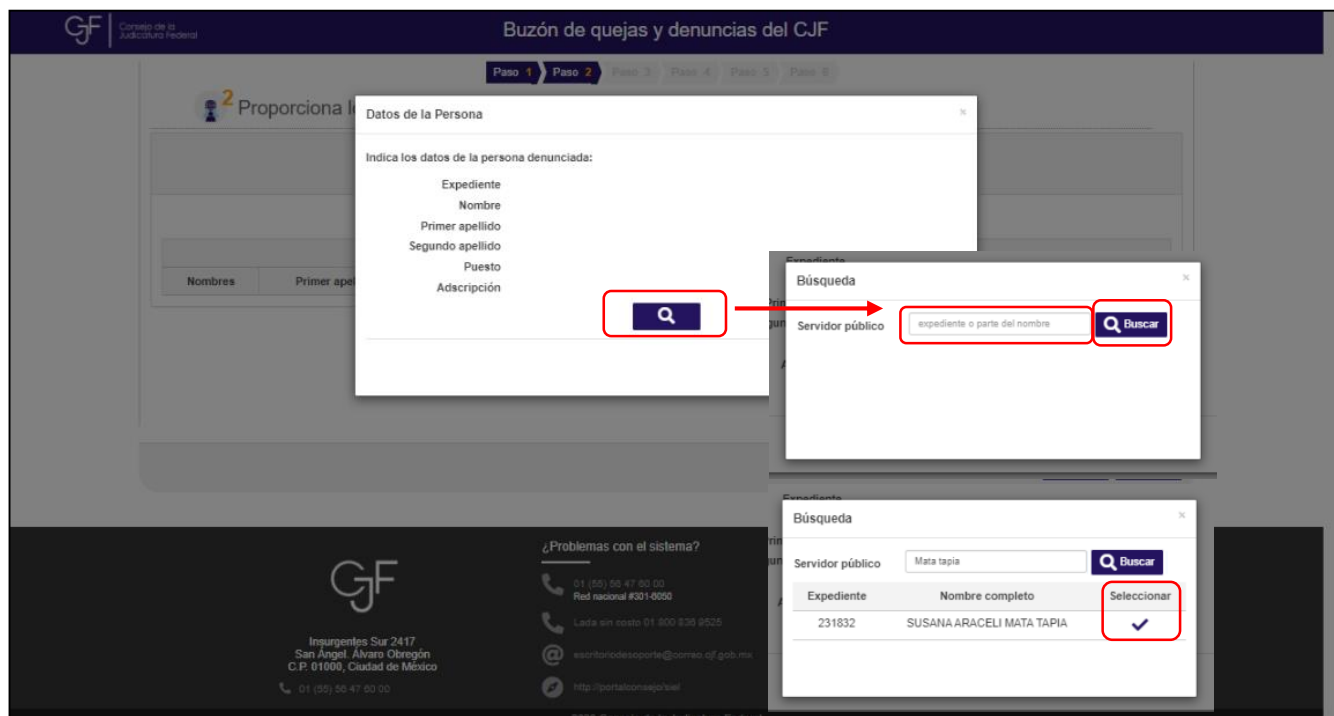
Órgano Jurisdiccional *

Cargo *

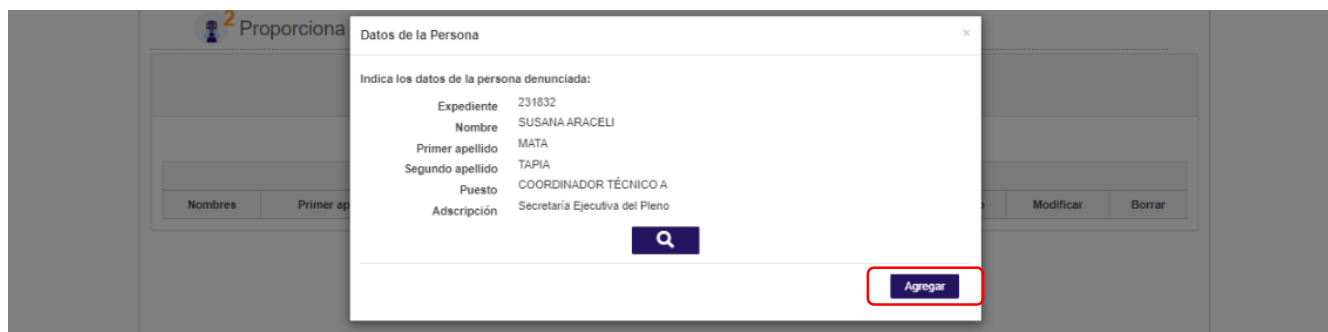
- d. En caso de indicar “**Se desconoce**” en el lugar de adscripción, podrás indicar en qué lugar o lugares le has visto.

13. En caso de “**Sí**” conocer el o los nombres de la persona denunciada, da clic en “**Capturar datos**”. El sistema mostrará la pantalla siguiente.

14. Da clic en el ícono de lupa. En la pantalla podrás buscar a la persona funcionaria pública por su nombre o número de expediente. Una vez ingresada la información, da clic en el botón “**Buscar**”. Una vez que visualices el nombre, da clic en el ícono “**Seleccionar**”.



15. Cuando finalices la búsqueda, selecciona el botón “**Agregar**” para añadir los datos de la persona.



16. En este apartado podrás agregar todas las personas denunciadas que estimes necesarias. Para ello, repite el procedimiento descrito anteriormente. El sistema mostrará, en forma de tabla, la información de las personas denunciadas.

Paso 1 Paso 2 Paso 3 Paso 4 Paso 5 Paso 6

2 Proporciona los Datos de la(s) Persona(s) Denunciada(s)

¿Conoces el (los) nombre(s) de la(s) persona(s) denunciada(s)?

Si ☒ No ☐

Capturar Datos

Lista de personas denunciadas

Nombres	Primer apellido	Segundo apellido	Seña distintiva	Edad aproximada	Género	Modificar	Borrar
SUSANA ARACELI	MATA	TAPIA					
ANA KARINA	CASTOLO	RODRÍGUEZ					

Regresar **Siguiente**

17. Selecciona el ícono de la columna “**Modificar**” para editar el registro previo, también podrás eliminar registros al seleccionar el ícono de la columna “**Borrar**”.

Paso 1 Paso 2 Paso 3 Paso 4 Paso 5 Paso 6

2 Proporciona los Datos de la(s) Persona(s) Denunciada(s)

¿Conoces el (los) nombre(s) de la(s) persona(s) denunciada(s)?

Si ☒ No ☐

Capturar Datos

Lista de personas denunciadas

Nombres	Primer apellido	Segundo apellido	Seña distintiva	Edad aproximada	Género	Modificar	Borrar
SUSANA ARACELI	MATA	TAPIA					
ANA KARINA	CASTOLO	RODRÍGUEZ					

Regresar **Siguiente**

18. Para continuar al siguiente paso, selecciona el botón “**Siguiente**”.

Paso 1 Paso 2 Paso 3 Paso 4 Paso 5 Paso 6

2 Proporciona los Datos de la(s) Persona(s) Denunciada(s)

¿Conoces el (los) nombre(s) de la(s) persona(s) denunciada(s)?

Sí ☒

No ☐

Capturar Datos

Lista de personas denunciadas

Nombres	Primer apellido	Segundo apellido	Seña distintiva	Edad aproximada	Género	Modificar	Borrar
SUSANA ARACELI	MATA	TAPIA					
ANA KARINA	CASTOLO	RODRÍGUEZ					

Regresar

Siguiente

Paso 3. Describe los hechos o conductas a denunciar

19. En este paso, el sistema muestra 6 categorías:

1. Irregularidades de trámite de un juicio, incidente, recurso o procedimiento
2. Conducta irregular de una persona funcionaria del Poder Judicial de la Federación
3. Situación irregular en la relación o entorno laboral
4. Contratación irregular de parientes o de personas que sostengan una relación de pareja con titulares u otros integrantes del Poder Judicial de la Federación (posibles casos de nepotismo)
5. Discriminación, violencia de género, hostigamiento o acoso sexual.
6. Queja o denuncia distinta.

Paso 1
Paso 2
Paso 3
Paso 4
Paso 5
Paso 6

3
Describe los Hechos o Conductas a Denunciar

A continuación encontrarás seis categorías que te pueden guiar durante la presentación de tu queja o denuncia. Recuerda que los hechos pueden estar relacionados con una o varias categorías, de modo que puedes seleccionar más de una.

¿Tu queja o denuncia está relacionada con irregularidades de trámite de un juicio, incidente, recurso o procedimiento?
☐

¿Tu queja o denuncia está relacionada con una conducta irregular de una persona funcionaria del Poder Judicial de la Federación?
☐

¿Tu queja o denuncia está relacionada con una relación laboral?
☐

¿Tu queja o denuncia está relacionada con la contratación irregular de parientes o de personas que sostengan una relación de pareja con titulares u otros integrantes del Poder Judicial de la Federación? (posibles casos de nepotismo)
☐

¿Tu queja o denuncia está relacionada con discriminación, violencia de género, hostigamiento o acoso sexual?
☐

¿Tu queja o denuncia es distinta a las categorías señaladas anteriormente?
☐

Regresar
Siguiente

GF

Insurgentes Sur 2417
San Ángel, Álvaro Obregón
C.P. 01000, Ciudad de México

01 (55) 56 47 60 00

¿Problemas con el sistema?

01 (55) 56 47 60 00
Red nacional #301-0050

Llida sin costo 01 800 830 9525

escritoriodesoporte@correo.cjf.gob.mx

http://portalconsejo/siel

2020 Consejo de la Judicatura Federal

20. Los hechos o conductas que desees denunciar podrán estar relacionadas con una o varias categorías, de modo que podrás seleccionar más de una.
21. Una vez seleccionadas las categorías que consideres se refieren a tu queja o denuncia, da clic en el botón “**Siguiente**”.

The screenshot shows a web interface for filing a complaint. At the top, there are six steps: Paso 1, Paso 2, Paso 3 (active), Paso 4, Paso 5, and Paso 6. The main heading is '3 Describe los Hechos o Conductas a Denunciar'. Below this, a note states: 'A continuación encontrarás seis categorías que te pueden guiar durante la presentación de tu queja o denuncia. Recuerda que los hechos pueden estar relacionados con una o varias categorías, de modo que puedes seleccionar más de una.' There are six categories, each with a checkbox and a right-pointing arrow icon:

- ¿Tu queja o denuncia está relacionada con irregularidades de trámite de un juicio, incidente, recurso o procedimiento? ☒
- ¿Tu queja o denuncia está relacionada con una conducta irregular de una persona funcionaria del Poder Judicial de la Federación? ☒
- ¿Tu queja o denuncia está relacionada con una relación laboral? ☐
- ¿Tu queja o denuncia está relacionada con la contratación irregular de parientes o de personas que sostengan una relación de pareja con titulares u otros integrantes del Poder Judicial de la Federación? (posibles casos de nepotismo) ☐
- ¿Tu queja o denuncia está relacionada con discriminación, violencia de género, hostigamiento o acoso sexual? ☐
- ¿Tu queja o denuncia es distinta a las categorías señaladas anteriormente? ☐

At the bottom right of the form area are two buttons: 'Regresar' and 'Siguiente'. The 'Siguiente' button is highlighted with a red rectangle.

The footer contains the GF logo, contact information for Insurgentes Sur 2417, San Ángel, Álvaro Obregón, C.P. 01000, Ciudad de México, and a phone number. It also includes a section for system problems with contact details for the technical support team and the website URL. The footer ends with '2020 Consejo de la Judicatura Federal'.

22. En esta pantalla visualizarás las categorías que seleccionaste previamente, para cada una de ellas deberás indicar la o las personas denunciadas que están relacionadas en cada categoría. Podrás vincular una persona denunciada con una o varias categorías. Una vez vinculadas las personas denunciadas con todas las categorías, da clic en el botón **“Siguiente”**.

Paso 1 Paso 2 Paso 3 Paso 4 Paso 5 Paso 6

Describe los Hechos o Conductas a Denunciar

A continuación, podrás describir, respecto de cada categoría, los hechos que deseas denunciar y vincular a las personas que mencionaste como probables responsables con cada una de las mismas.

Irregularidades de trámite de un juicio, incidente, recurso o procedimiento

De las personas denunciadas en el paso anterior, selecciona cuáles están vinculadas con los hechos comprendidos en esta categoría.

	Nombres	Primer apellido	Segundo apellido	Seña distintiva	Edad aproximada	Género
<input type="checkbox"/>	SUSANA ARACELI	MATA	TAPIA			
<input checked="" type="checkbox"/>	ANA KARINA	CASTOLO	RODRÍGUEZ			

Conducta irregular de una persona funcionaria del Poder Judicial de la Federación

De las personas denunciadas en el paso anterior, selecciona cuáles están vinculadas con los hechos comprendidos en esta categoría.

	Nombres	Primer apellido	Segundo apellido	Seña distintiva	Edad aproximada	Género
<input type="checkbox"/>	SUSANA ARACELI	MATA	TAPIA			
<input checked="" type="checkbox"/>	ANA KARINA	CASTOLO	RODRÍGUEZ			

Regresar Siguiente

23. En este paso, deberás seleccionar si deseas recibir apoyo para la descripción de hechos o conductas o bien, ir directamente a la descripción libre de hechos.
24. Una vez seleccionada alguna de las dos opciones, selecciona el botón **“Siguiente”**.

Paso 1 **Paso 2** **Paso 3** Paso 4 Paso 5 Paso 6

3 Describe los Hechos o Conductas a Denunciar

La categoría actual es:

Irregularidades de trámite de un juicio, incidente, recurso o procedimiento

Para la descripción específica de los hechos o conductas a denunciar en esta categoría, puedes seleccionar la opción de preguntas guía o realizar la descripción libre de hechos o conductas.

Descripción libre de hechos Preguntas guía

Regresar Siguiente

25. En caso de haber optado por ir a la descripción **libre de hechos**, se desplegará la siguiente pantalla. En ella, verás en la parte superior la categoría a la que se refiere, en el caso **“Irregularidades de trámite de un juicio, incidente, recursos o procedimiento”**. En esta categoría, si cuentas con la información, podrás indicar tipo de asunto, expediente y parte.

Paso 1 **Paso 2** **Paso 3** Paso 4 Paso 5 Paso 6

3 Describe los Hechos o Conductas a Denunciar

La categoría actual es:

Irregularidades de trámite de un juicio, incidente, recurso o procedimiento

En caso de contar con la información, selecciona el tipo de asunto y señala el número de expediente y la parte.

Tipo de asunto: Juzgados Distrito / Causa penal

Número de expediente:

Parte: JD / Ministerio Público

Describe los hechos en el siguiente recuadro o sube tu documento

Subir archivo

Numero	Nombre Archivo	Ver	Borrar
1	Archivo pruebas.docx		

Señala rango de fechas en las que se cometió la conducta

Fecha Inicio: 02/06/2020 Fecha Fin: 05/06/2020

Regresar Siguiente

26. Para la descripción de los hechos, deberás ingresar la narración en el cuadro de texto o cargar un documento en formato word (.doc) o .pdf que la contenga.

27. Deberás señalar el rango de fechas en las que se cometió la conducta o hecho que se denuncia. Para ello, da clic en el calendario de fecha inicio y fecha fin, selecciona día, mes y año.

28. Una vez que finalices con la captura de información, da clic en “**Siguiente**”.

29. Como inicialmente seleccionaste dos categorías el sistema te preguntará si para la siguiente categoría quieres ir a la descripción libre de hechos, o bien, optar por las preguntas guía. Si decides ir por la descripción libre repite los pasos anteriores.

30. En caso de seleccionar la opción de preguntas guía, el sistema desplegará un conjunto de preguntas que deberán ser contestadas y te brindarán mayor información para la presentación de tu queja o denuncia.
31. A continuación, podrás visualizar los flujos de preguntas guía por cada categoría.

Irregularidades de trámite de un juicio, incidente, recurso o procedimiento

32. En caso de que elijas la categoría: **“Irregularidades de trámite de un juicio, incidente, recurso o procedimiento”**:
- a. Da clic en el botón de **“Preguntas guía”** para optar por las preguntas guía y clic en el botón de **“Siguiente”**:

Paso 1 Paso 2 Paso 3 Paso 4 Paso 5 Paso 6

3 Describe los Hechos o Conductas a Denunciar

La categoría actual es:

Irregularidades de trámite de un juicio, incidente, recurso o procedimiento

Para la descripción específica de los hechos o conductas a denunciar en esta categoría, puedes seleccionar la opción de preguntas guía o realizar la descripción libre de hechos o conductas.

Descripción libre de hechos ☐ Preguntas guía ☒

a.

Regresar Siguiente


- b. En la siguiente pantalla podrás visualizar preguntas que buscan orientar tu queja o denuncia, una vez que respondas con un **“Sí”** o un **“No”** según corresponda da clic en el botón **“Siguiente”**.

The screenshot shows a web interface for filing a complaint. At the top, there are tabs for 'Paso 1', 'Paso 2', 'Paso 3', 'Paso 4', 'Paso 5', and 'Paso 6'. The current step is 'Paso 3', titled 'Describe los Hechos o Conductas a Denunciar'. Below the title, it says 'La categoría actual es:' followed by a purple box containing the text 'Irregularidades de trámite de un juicio, incidente, recurso o procedimiento'. A red bracket labeled 'b.' points to a section with four questions, each with 'Si' and 'No' radio button options:

- I. ¿Consideras que hubo alguna irregularidad dentro del trámite del juicio, incidente, recurso, procedimiento o en el dictado de la resolución?
- II. ¿Consideras que se han tardado injustificada y excesivamente en resolver tu caso o se ha evitado indebidamente resolverlo?
- III. ¿Consideras que se resolvió tu caso en contra de una constancia que existe en el expediente o no se tomó en cuenta jurisprudencia vinculante?
- IV. ¿La conducta que quieres denunciar es distinta a las señaladas anteriormente?

At the bottom right, there are two buttons: 'Regresar' and 'Siguiente'. The 'Siguiente' button is highlighted with a red rectangle.

- c. La siguiente pantalla te permitirá narrar los hechos o conductas a denunciar. En ella, en caso de contar con la información del juicio, incidente, recurso o procedimiento, deberás señalar el tipo de asunto, número de expediente y parte.
- d. Para la descripción de los hechos, deberás ingresar la narración en el cuadro de texto o cargar un documento en formato word (.doc) o .pdf que la contenga.
- e. Deberás señalar el rango de fechas en las que se cometió la conducta o hecho que se denuncia. Para ello, da clic en el calendario de fecha inicio y fecha fin, selecciona día, mes y año.
- f. Un vez que finalices con la captura, da clic en el botón “**Siguiente**”.



Buzón de quejas y denuncias del CJF

Paso 1

Paso 2

Paso 3

Paso 4

Paso 5

Paso 6

3

Describe los Hechos o Conductas a Denunciar

La categoría actual es:

Irregularidades de trámite de un juicio, incidente, recurso o procedimiento

En caso de contar con la información, selecciona el tipo de asunto y señala el número de expediente y la parte

Tipo de asunto

--Seleccionar--

Número de expediente

Parte

--Seleccionar--

Describe los hechos en el siguiente recuadro o sube tu documento *

Señala ¿cuándo?, ¿dónde?, ¿cómo?, ¿quiénes?

Subir archivo

Número	Nombre de archivo	Ver	Borrar
1	Archivo pruebas.docx		

Señala rango de fechas en las que se cometió la conducta

Fecha Inicio

27/09/2020

Fecha Fin

29/09/2020

Regresar

Siguiente

Conducta irregular de una persona funcionaria del Poder Judicial de la Federación

33. En caso de que elijas la categoría: **“Conducta irregular de una persona funcionaria del Poder Judicial de la Federación”**:

- Da clic en el botón de **“Preguntas guía”** para optar por las preguntas guía y clic en el botón de **“Siguiente”**.

The screenshot shows a web interface for filing a complaint. At the top, there is a progress bar with six steps: Paso 1, Paso 2, Paso 3 (active), Paso 4, Paso 5, and Paso 6. Below the progress bar, the title 'Describe los Hechos o Conductas a Denunciar' is displayed with a document icon and the number 3. Underneath, it says 'La categoría actual es:' followed by a purple box containing the text 'Conducta irregular de una persona funcionaria del Poder Judicial de la Federación'. Below this, a grey box contains the instruction: 'Para la descripción específica de los hechos o conductas a denunciar en esta categoría, puedes seleccionar la opción de preguntas guía o realizar la descripción libre de hechos o conductas.' At the bottom of this grey box, there are two radio buttons: 'Descripción libre de hechos' and 'Preguntas guía'. Red arrows point to each of these radio buttons. At the bottom right of the form, there are two buttons: 'Regresar' and 'Siguiente', with the 'Siguiente' button highlighted by a red rectangle.

- En la siguiente pantalla podrás visualizar preguntas que buscan orientar tu queja o denuncia, una vez que respondas con un **“Sí”** o un **“No”** según corresponda da clic en el botón **“Siguiente”**.

3 Describe los Hechos o Conductas a Denunciar

La categoría actual es:

Conducta irregular de una persona funcionaria del Poder Judicial de la Federación

Para continuar, revisa y, en su caso, selecciona las opciones que correspondan a tu queja o denuncia. Al final tendrás la opción de narrar libremente los hechos.

I. ¿La persona llegó a trabajar con aliento alcohólico, en estado de ebriedad o bajo los efectos de alguna sustancia ilegal?

SI ☐ No ☐

II. ¿La persona ingiere bebidas alcohólicas o sustancias ilegales dentro del lugar de trabajo?

SI ☐ No ☐

III. ¿La persona sustrae material de trabajo del Consejo de la Judicatura Federal?

SI ☐ No ☐

IV. ¿La persona tiene relación con alguna persona litigante o justiciable fuera de la normalidad y en términos que pongan en riesgo la imparcialidad judicial?

SI ☐ No ☐

V. ¿La persona recibe o solicita dádivas, regalos u otras prestaciones para realizar algún trámite, actuación o para orientar el sentido de sus proyectos o resoluciones?

SI ☐ No ☐

VI. ¿La persona exige dádivas, regalos u otras prestaciones de su equipo de trabajo?

SI ☐ No ☐

VII. ¿La persona exige un porcentaje o parte del salario de su equipo de trabajo a cambio de nombramientos, prórrogas o beneficios?

SI ☐ No ☐

VIII. ¿La persona se ausenta del lugar de trabajo o realiza funciones distintas a las señaladas conforme a su puesto?

SI ☐ No ☐

IX. ¿Realiza otra conducta irregular?

SI ☐ No ☐

b.

Regresar **Siguiente**

- La siguiente pantalla te permitirá narrar los hechos o conductas a denunciar. En ella, podrás conocer el listado de conductas irregulares conforme a la Ley dando clic en **“aquí”**.
- Para la descripción de los hechos, deberás ingresar la narración en el cuadro de texto o cargar un documento en formato word (.doc) o .pdf que la contenga.
- Deberás señalar el rango de fechas en las que se cometió la conducta o hecho que se denuncia. Para ello, da clic en el calendario de fecha inicio y fecha fin, selecciona día, mes y año.
- Una vez que finalices con la captura, da clic en el botón **“Siguiente”**.

GF

Consejo de la
Judicatura Federal

Buzón de quejas y denuncias del CJF

Paso 1

Paso 2

Paso 3

Paso 4

Paso 5

Paso 6

3

Describe los Hechos o Conductas a Denunciar

La categoría actual es:

Conducta irregular de una persona funcionaria del Poder Judicial de la Federación

C.

Para conocer el listado de conductas irregulares conforme a la ley, da clic aquí.

d.

Describe los hechos en el siguiente recuadro o sube tu documento *

Señala ¿cuándo?, ¿dónde?, ¿cómo?, ¿quiénes?

Número	Nombre de archivo	Ver	Borrar
Señala rango de fechas en las que se cometió la conducta			
Fecha Inicio *	<input type="text"/>	Fecha Fin *	<input type="text"/>

d.

Subir archivo

e.

f.

Regresar

Siguiente

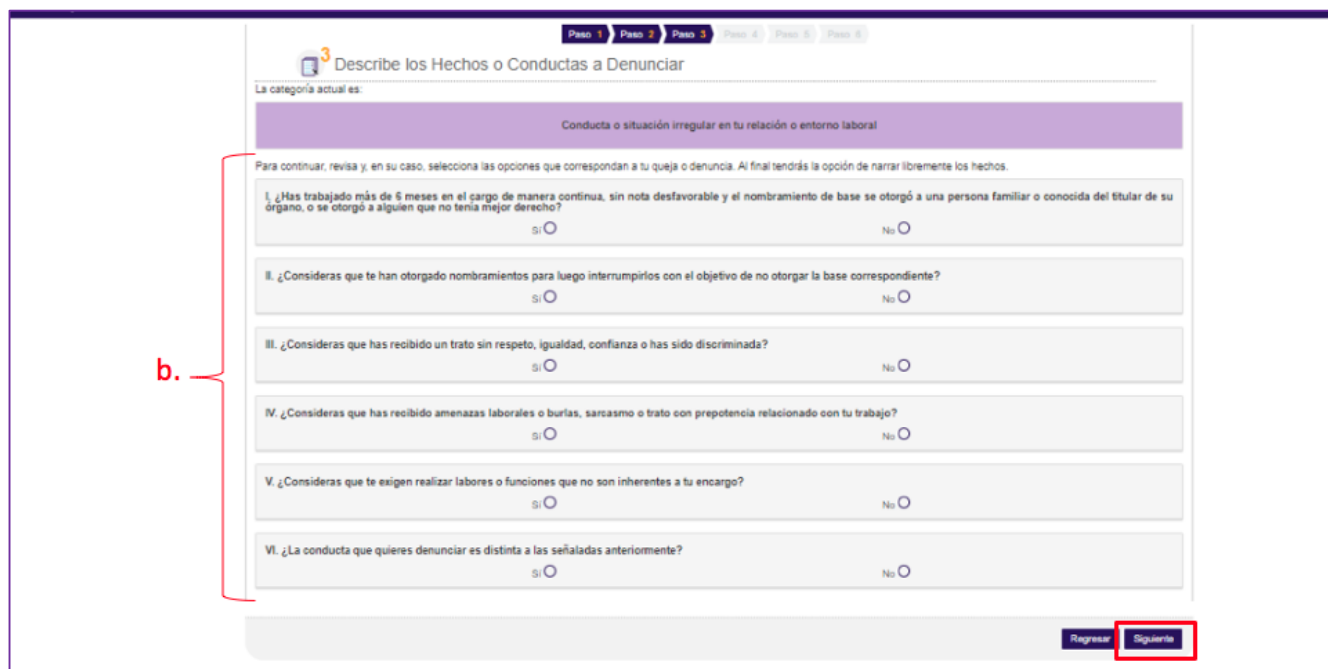
Conducta o situación irregular en tu relación o entorno laboral

34. En caso de que elijas la categoría: **“Conducta o situación irregular en tu relación o entorno laboral”**:

- Da clic en el botón **“Preguntas guía”** para optar por las preguntas guía y clic en el botón de **“Siguiente”**.

The screenshot shows a web interface for filing a complaint. At the top, there is a progress bar with six steps: Paso 1, Paso 2, Paso 3 (highlighted), Paso 4, Paso 5, and Paso 6. Below the progress bar, the title 'Describe los Hechos o Conductas a Denunciar' is displayed with a small icon of a document and the number 3. Underneath, it says 'La categoría actual es:' followed by a purple box containing the text 'Conducta o situación irregular en tu relación o entorno laboral'. Below this, a grey box contains the instruction: 'Para la descripción específica de los hechos o conductas a denunciar en esta categoría, puedes seleccionar la opción de preguntas guía o realizar la descripción libre de hechos o conductas.' At the bottom of this grey box, there are two radio buttons: 'Descripción libre de hechos' and 'Preguntas guía'. Red arrows point to each of these radio buttons. At the bottom right of the interface, there are two buttons: 'Regresar' and 'Siguiente', with the 'Siguiente' button highlighted by a red rectangle.

- En la siguiente pantalla podrás visualizar preguntas que buscan orientar tu queja o denuncia, una vez que respondas con un **“Sí”** o un **“No”** según corresponda da clic en el botón **“Siguiente”**.



Paso 1 Paso 2 Paso 3 Paso 4 Paso 5 Paso 6

3 Describe los Hechos o Conductas a Denunciar

La categoría actual es:

Conducta o situación irregular en tu relación o entorno laboral

Para continuar, revisa y, en su caso, selecciona las opciones que correspondan a tu queja o denuncia. Al final tendrás la opción de narrar libremente los hechos.

I. ¿Has trabajado más de 6 meses en el cargo de manera continua, sin nota desfavorable y el nombramiento de base se otorgó a una persona familiar o conocida del titular de su órgano, o se otorgó a alguien que no tenía mejor derecho?

Sí ☐ No ☐

II. ¿Consideras que te han otorgado nombramientos para luego interrumpirlos con el objetivo de no otorgar la base correspondiente?

Sí ☐ No ☐

III. ¿Consideras que has recibido un trato sin respeto, igualdad, confianza o has sido discriminada?

Sí ☐ No ☐

IV. ¿Consideras que has recibido amenazas laborales o burlas, sarcasmo o trato con prepotencia relacionado con tu trabajo?

Sí ☐ No ☐

V. ¿Consideras que te exigen realizar labores o funciones que no son inherentes a tu encargo?

Sí ☐ No ☐

VI. ¿La conducta que quieres denunciar es distinta a las señaladas anteriormente?

Sí ☐ No ☐

Regresar Siguiente

- La siguiente pantalla te permitirá narrar los hechos o conductas a denunciar. Para la descripción de los hechos, deberás ingresar la narración en el cuadro de texto o cargar un documento en formato word (.doc) o .pdf que la contenga.
- Deberás señalar el rango de fechas en las que se cometió la conducta o hecho que se denuncia. Para ello, da clic en el calendario de fecha inicio y fecha fin, selecciona día, mes y año.
- Una vez que finalices con la captura, da clic en el botón **"Siguiente"**.



Buzón de quejas y denuncias del CJF

Paso 1 Paso 2 Paso 3 Paso 4 Paso 5 Paso 6

3 Describe los Hechos o Conductas a Denunciar

La categoría actual es:

Conducta o situación irregular en tu relación o entorno laboral

Describe los hechos en el siguiente recuadro o sube tu documento *

Señala el rango de fechas en las que se cometió la conducta

Fecha inicio Fecha fin

Si tu queja o denuncia está relacionada con un conflicto de trabajo resuelto o en trámite en el Consejo de la Judicatura Federal, indica el (os) número(s) de expediente(s)

Conflicto de trabajo

Regresar Siguiente

Contratación irregular de parientes o de personas que sostengan una relación de pareja con titulares u otros integrantes del Poder Judicial de la Federación (posibles casos de nepotismo)

35. En caso de que elijas la categoría: **“Contratación irregular de parientes o de personas que sostengan una relación de pareja con titulares u otros integrantes del Poder Judicial de la Federación”**:

a. Da clic en el **“Botón”** para optar por las preguntas guía y clic en el botón de **“Siguiente”**.

The screenshot shows a web interface for filing a complaint. At the top, there is a progress bar with six steps: Paso 1, Paso 2, Paso 3 (highlighted), Paso 4, Paso 5, and Paso 6. Below the progress bar, the title 'Describe los Hechos o Conductas a Denunciar' is displayed with a document icon and the number 3. Underneath, it says 'La categoría actual es:' followed by a purple box containing the text 'Contratación irregular de parientes o de personas que sostengan una relación de pareja con titulares u otros integrantes del Poder Judicial de la Federación'. Below this, a grey box contains the instruction: 'Para la descripción específica de los hechos o conductas a denunciar en esta categoría, puedes seleccionar la opción de preguntas guía o realizar la descripción libre de hechos o conductas.' At the bottom of this grey box, there are two radio buttons: 'Descripción libre de hechos' and 'Preguntas guía'. Red arrows point to each of these radio buttons. At the bottom right of the form, there are two buttons: 'Regresar' and 'Siguiente', with the 'Siguiente' button highlighted by a red rectangle.

- b. En la siguiente pantalla podrás visualizar preguntas que buscan orientar tu queja o denuncia, una vez que respondas con un “**Si**” o un “**No**” según corresponda da clic en el botón “**Siguiente**”.

3 Describe los Hechos o Conductas a Denunciar

La categoría actual es:
Contratación irregular de parientes o de personas que sostengan una relación de pareja con titulares u otros integrantes del Poder Judicial de la Federación

Para continuar, revisa y, en su caso, selecciona las opciones que correspondan a tu queja o denuncia. Al final tendrás la opción de narrar libremente los hechos.

I. ¿La persona tiene trabajando en su órgano o área administrativa a algún familiar o a alguien con quien sostiene una relación de pareja?

Si ☐ No ☐

II. ¿La persona tiene trabajando en su órgano o área administrativa a algún familiar o a alguien que sostenga una relación de pareja con otro titular, sin haber dado el aviso respectivo?

Si ☐ No ☐

III. ¿La persona otorgó nombramiento o prórroga a un familiar de un titular o a la persona que sostiene una relación de pareja con un titular?

Si ☐ No ☐

IV. ¿La persona otorgó nombramiento o prórroga a una servidora o servidor público a cambio o para permitir la contratación de un familiar o de una persona con quien sostiene una relación de pareja?

Si ☐ No ☐

V. ¿La persona otorgó nombramiento o prórroga a una servidora o servidor público a un familiar que sostenga una relación de pareja con otra persona adscrita al órgano o área administrativa?

Si ☐ No ☐

Regresar Siguiente

- c. La siguiente pantalla te permitirá narrar los hechos o conductas a denunciar. Para la descripción de los hechos, deberás ingresar la narración en el cuadro de texto o cargar un documento en formato word (.doc) o .pdf que la contenga.
- d. Deberás señalar el rango de fechas en las que se cometió la conducta o hecho que se denuncia. Para ello, da clic en el calendario de fecha inicio y fecha fin, selecciona día, mes y año.
- e. Una vez que finalices con la captura, da clic en el botón “**Siguiente**”.

3 Describe los Hechos o Conductas a Denunciar

La categoría actual es:
Contratación irregular de parientes o de personas que sostengan una relación de pareja con titulares u otros integrantes del Poder Judicial de la Federación

Describe los hechos en el siguiente recuadro o sube tu documento

Descripción de los hechos...

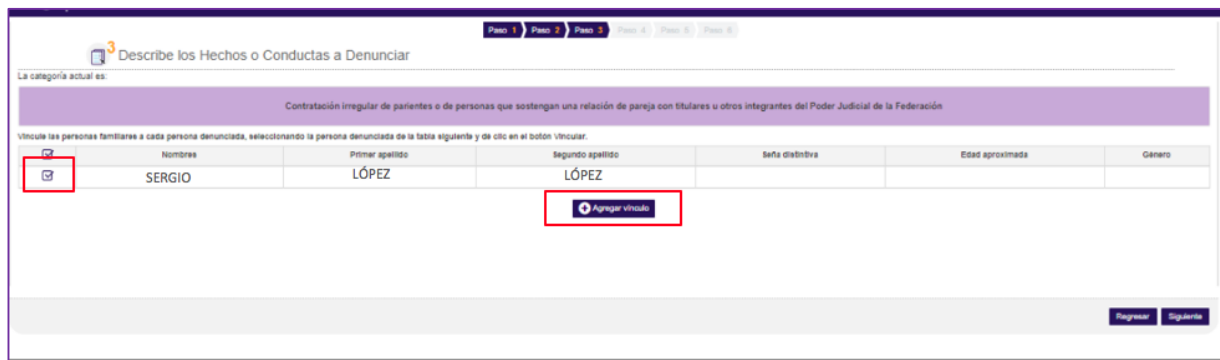
Numero	Nombre Archivo	Ver

Señala rango de fechas en las que se cometió la conducta

Fecha Inicio: 15/09/2020 Fecha Fin: 15/09/2020

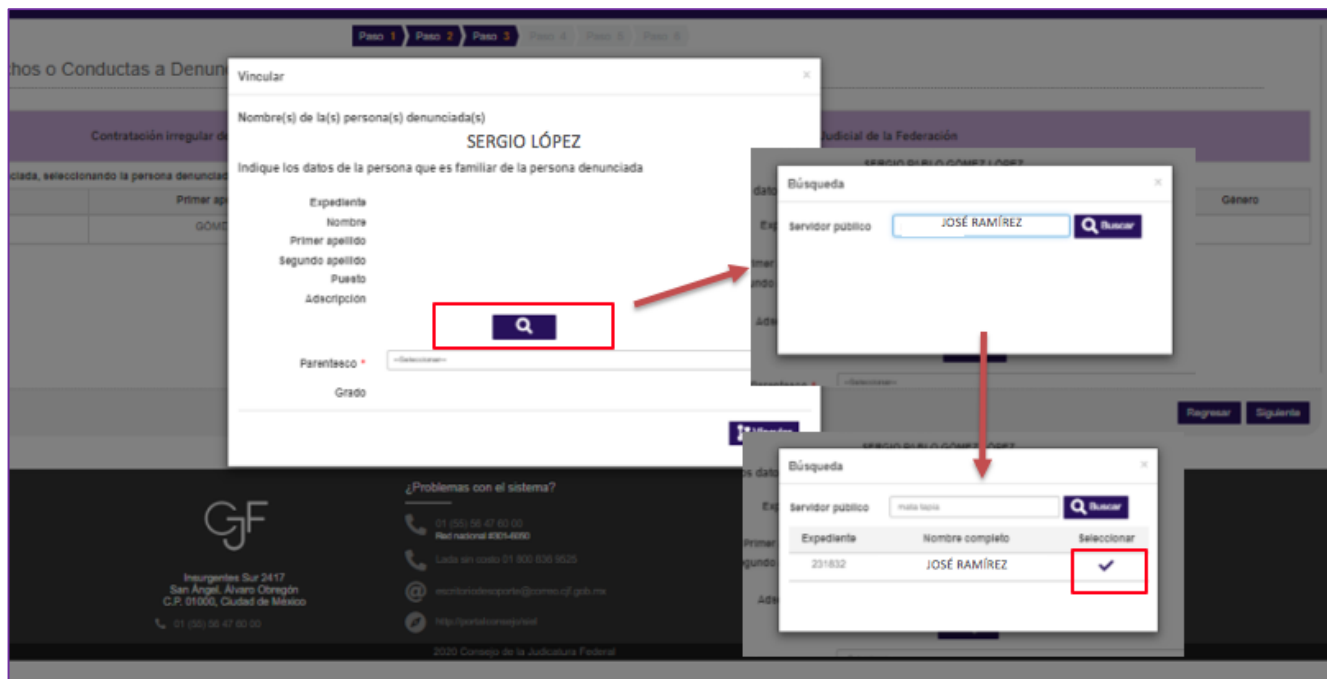
Regresar Siguiente

- f. En la siguiente pantalla deberás vincular las personas familiares a cada persona denunciada. Para ello, selecciona a la persona denunciada de la tabla y luego da clic en el botón **“Agregar vínculo”**.

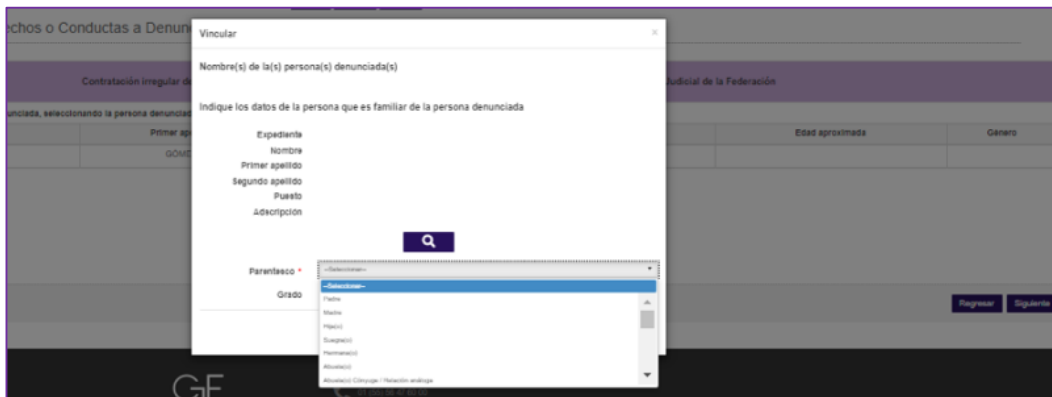


Seleccionar	Nombres	Primer apellido	Segundo apellido	Fecha de nacimiento	Edad aproximada	Género
<input checked="" type="checkbox"/>	SERGIO	LÓPEZ	LÓPEZ			

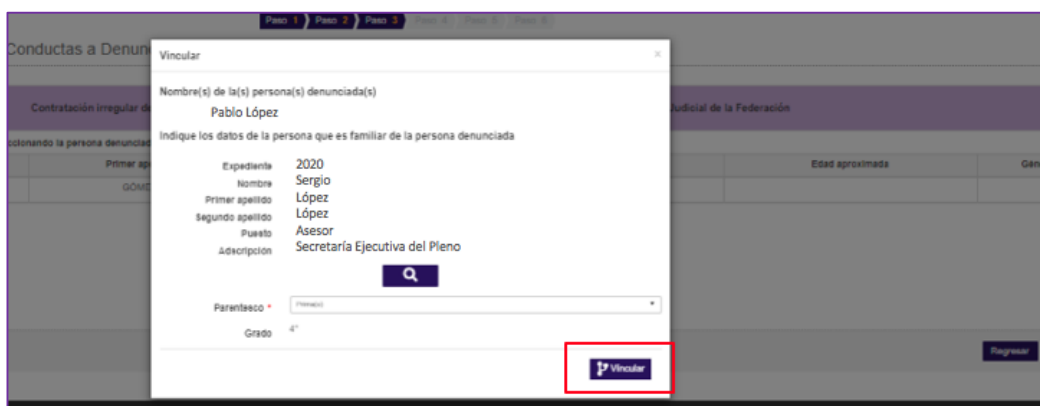
- g. Se abrirá una pantalla emergente en la que deberás dar clic en el ícono de lupa. En la pantalla podrás buscar a la persona funcionaria pública por su nombre (nombre o parte del nombre) o número de expediente. Una vez ingresada la información, da clic en el botón **“Buscar”** y luego en **“Seleccionar”**.



h. Posteriormente deberás seleccionar el parentesco con la persona denunciada.



i. Ahora visualizarás en la pantalla los datos del familiar de la persona denunciada y su parentesco, para continuar da clic en el botón “**Vincular**”.



- j. Una vez concluido este paso, visualizarás en la pantalla las relaciones que señalaste entre las personas denunciadas y sus familiares o sus relaciones de pareja. El sistema permite editar o eliminar los registros, para ello selecciona el ícono que corresponda. Una vez que señaladas todos los vínculos que correspondan, da clic en **“Siguierte”**.

Paso 1

Paso 2

Paso 3

Paso 4

Paso 5

Paso 6

Describe los Hechos o Conductas a Denunciar

La categoría actual es:

Contratación irregular de parientes o de personas que sostengan una relación de pareja con titulares u otros integrantes del Poder Judicial de la Federación

Vincule las personas familiares a cada persona denunciada, seleccionando la persona denunciada de la tabla siguiente y de clic en el botón vincular.

<input type="checkbox"/>	Nombre	Primer apellido	Segundo apellido	Seña distintiva	Edad aproximada	Género
<input type="checkbox"/>	SERGIO PABLO	GÓMEZ	LOPEZ			

Agregar vínculo

Persona Denunciada						Familiar o persona con relación de pareja vinculada								
Nombre	Primer apellido	Segundo apellido	Seña distintiva	Edad aproximada	Género	Adscripción	Parentesco	Grado	Nombre	Primer apellido	Segundo apellido	Adscripción	Editar	Borrar
SERGIO PABLO	GÓMEZ	LOPEZ				Segundo Tribunal Colegiado en Materia Penal del Séptimo Circuito, con residencia en Boca del Río, Veracruz	Primo(a)	4°	MADA	TANIA	SUSANA ARACELI	Secretaría Ejecutiva del Pleno		

Regresar

Siguierte

Discriminación, violencia de género, hostigamiento o acoso sexual

36. En caso de que elijas la categoría: **“Discriminación, violencia de género, hostigamiento o acoso sexual”**:

- De las personas denunciadas y que están vinculadas a esta categoría, deberás precisar su relación con la persona víctima u ofendida. Para ello, selecciona el nombre de la persona denunciada y da clic en el botón **“Agregar vínculo”**.

3 Describe los Hechos o Conductas a Denunciar

La categoría actual es:

Discriminación, violencia de género, hostigamiento o acoso sexual

De las personas denunciadas vinculadas a ésta categoría, precisa su relación con la persona víctima u ofendida.

	Nombres	Primer apellido	Segundo apellido	Seña distintiva	Edad aproximada	Género
<input checked="" type="checkbox"/>	SUSANA ARACELI	MATA	TAPIA			

Agregar vínculo

Persona Denunciada						Relación con la persona vinculada			
Nombres	Primer apellido	Segundo apellido	Seña distintiva	Edad aproximada	Género	Relación	Relación específica	Editar	Borrar

Regresar **Siguiente**

- En la siguiente pantalla deberás seleccionar la relación al dar clic en la que corresponda y luego en el botón **“Vincular”**.

Vincular

Nombre(s) de la(s) persona(s) denunciada(s)

SUSANA ARACELI MATA TAPIA

Indica la relación de la persona denunciada con la persona víctima u ofendida

- ☐ Otro superior, jefe/a o autoridad
- ☐ Otro ente corporativo
- ☐ Otro subalterno (a)
- ☐ Trabajador en otro órgano o área
- ☐ No sé
- ☐ Otro (especifica cuál)

Vincular

- La pantalla te mostrará una tabla que contiene la relación entre la persona denunciada con la víctima u ofendida con opción a **“editar”** o **“borrar”**. Una vez que señales los vínculos, da clic en **“Siguiente”** para continuar.

Paso 1 Paso 2 Paso 3 Paso 4 Paso 5 Paso 6

3 Describe los Hechos o Conductas a Denunciar

La categoría actual es:

Discriminación, violencia de género, hostigamiento o acoso sexual

De las personas denunciadas vinculadas a esta categoría, precisa su relación con la persona víctima u ofendida.

<input checked="" type="checkbox"/>	Nombres	Primer apellido	Segundo apellido	Seña distintiva	Edad aproximada	Género
<input type="checkbox"/>	SUSANA ARACELI	MATA	TAPIA			

[+ Agregar vínculo](#)

Persona Denunciada						Relación con la persona vinculada			
Nombres	Primer apellido	Segundo apellido	Seña distintiva	Edad aproximada	Género	Relación	Relación específica	Editar	Borrar
SUSANA ARACELI	MATA	TAPIA				Trabaja en otro órgano o área			

[Regresar](#) [Siguiente](#)

- d. En la siguiente pantalla podrás dar clic en el botón “**Preguntas guía**” para optar por las preguntas guía y clic en el botón de “**Siguiente**”:

Paso 1 Paso 2 Paso 3 Paso 4 Paso 5 Paso 6

3 Describe los Hechos o Conductas a Denunciar

La categoría actual es:

Discriminación, violencia de género, hostigamiento o acoso sexual

Para la descripción específica de los hechos o conductas a denunciar en esta categoría, puedes seleccionar la opción de preguntas guía o realizar la descripción libre de hechos o conductas.


Descripción libre de hechos ☐ Preguntas guía ☐

[Regresar](#) [Siguiente](#)

- e. En la siguiente pantalla podrás visualizar preguntas que buscan orientar tu queja o denuncia, una vez que respondas con un “**Si**” o un “**No**” según corresponda da clic en el botón “**Siguiente**”.

- f. La siguiente pantalla te permitirá narrar los hechos o conductas a denunciar. Para la descripción de los hechos, deberás ingresar la narración en el cuadro de texto o cargar un documento en formato word (.doc) o .pdf que la contenga.
- g. Deberás señalar el rango de fechas en las que se cometió la conducta o hecho que se denuncia. Para ello, da clic en el calendario de fecha inicio y fecha fin, selecciona día, mes y año.
- h. Una vez que finalices con la captura indicando al menos, la descripción de hechos y la fecha de inicio y fin en la que se cometió la conducta da clic en el botón “**Siguiente**”.

- i. En esta categoría, podrás indicar si estás de acuerdo con que se compartan tus datos de contacto a la Unidad de Prevención y Combate al Acoso Sexual para recibir atención inmediata, orientación y acompañamiento. Además, podrás visualizar una infografía que te permitirá conocer qué hace la Unidad y cómo puedes recibir ayuda. Esto no implica que si decidiste que tu queja o denuncia sea anónima cambie la modalidad. Si decides optar por “No” da clic en “**Siguiente**”.



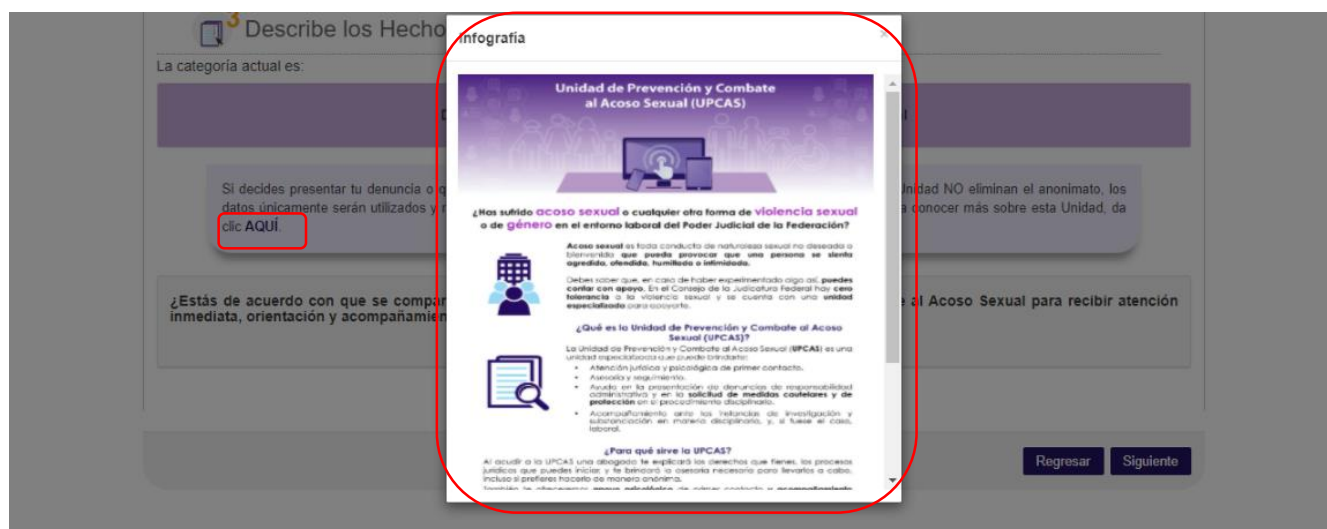
La categoría actual es: Discriminación, violencia de género, hostigamiento o acoso sexual

Si decides presentar tu denuncia o queja de forma anónima, la aportación de tus datos y la intervención de la Unidad NO eliminarán el anonimato, los datos únicamente serán utilizados y resguardados por la Unidad de Prevención y Combate al Acoso Sexual. Para conocer más sobre esta Unidad, da clic [AQUÍ](#).

¿Estás de acuerdo con que se compartan tus datos de contacto a la Unidad de Prevención y Combate al Acoso Sexual para recibir atención inmediata, orientación y acompañamiento?

☐ Sí ☒ No

[Regresar](#) [Siguiente](#)



Unidad de Prevención y Combate al Acoso Sexual (UPCAS)

¿Has sufrido **acoso sexual** o cualquier otra forma de **violencia sexual** o de **género** en el entorno laboral del Poder Judicial de la Federación?

Acoso sexual es toda conducta de naturaleza sexual no deseada o consentida que pueda provocar que una persona se sienta agredida, ofendida, humillada o intimidada.

Debes saber que, en caso de haber experimentado algo del, puedes contar con apoyo. En el Consejo de la Judicatura Federal hay cero tolerancia a la violencia sexual y se cuenta con una **unidad especializada** para ayudarte.

¿Qué es la Unidad de Prevención y Combate al Acoso Sexual (UPCAS)?

La Unidad de Prevención y Combate al Acoso Sexual (UPCAS) es una unidad especializada que puede brindarte:

- Atención jurídica y psicológica de primer contacto.
- Asesoría y seguimiento.
- Apoyo en la presentación de denuncia de responsabilidad administrativa y en la solicitud de **medidas cautelares y de protección** en el procedimiento disciplinario.
- Acompañamiento ante las instancias de investigación y sancionación en materia disciplinaria y, si fuese el caso, laboral.

¿Para qué sirve la UPCAS?

Al acudir a la UPCAS una abogada te explicará los derechos que tienes, los procesos judiciales que puedes iniciar y te brindará la asesoría necesaria para llevarlos a cabo, incluso si prefieres hacerlo de manera anónima.

Resguarda tus datos personales, tus comunicaciones, así como cualquier otro dato personal.

[Regresar](#) [Siguiente](#)

- j. En caso de indicar “**Sí**” estar de acuerdo con que tus datos se compartan a la Unidad de Prevención y Combate al Acoso Sexual para recibir atención inmediata, orientación y acompañamiento deberás indicar al menos un dato de contacto como el correo electrónico, teléfono, whatsapp, así como un horario para ser contactada(o), de ser el caso, indicar algún comentario adicional o precaución sobre tu seguridad. Para continuar, da clic en “**Siguiente**”.

Discriminación, violencia de género, hostigamiento o acoso sexual

Si decides presentar tu denuncia o queja de forma anónima, la aportación de tus datos y la intervención de la Unidad NO eliminan el anonimato, los datos únicamente serán utilizados y resguardados por la Unidad de Prevención y Combate al Acoso Sexual. Para conocer más sobre esta Unidad, da clic [AQUÍ](#).

¿Estás de acuerdo con que se compartan tus datos de contacto a la Unidad de Prevención y Combate al Acoso Sexual para recibir atención inmediata, orientación y acompañamiento?

Si ☒ No ☐

Datos Personales

Correo electrónico

Teléfono

Whatsapp

Señala horarios para ser contactada --Seleccionar--

¿Quieres agregar algún comentario? o ¿tienes alguna preocupación sobre tu seguridad?

Regresar Siguiente

Otra categoría

37. En caso de que elijas la categoría: **"Otra"**, te permitirá narrar los hechos o conductas a denunciar.
- Para la descripción de los hechos, deberás ingresar la narración en el cuadro de texto o cargar un documento en formato word (.doc) o .pdf que la contenga.
 - Deberás señalar el rango de fechas en las que se cometió la conducta o hecho que se denuncia. Para ello, da clic en el calendario de fecha inicio y fecha fin, selecciona día, mes y año.
 - Una vez que finalices con la captura, da clic en el botón **"Siguiente"**.

Paso 1 Paso 2 Paso 3 Paso 4 Paso 5 Paso 6

3 Describe los Hechos o Conductas a Denunciar

La categoría actual es:

Otra categoría

Describe los hechos en el siguiente recuadro o sube tu documento

¿Cuándo? ¿Dónde? ¿Cómo? ¿Quién?

a.

Número	Nombre Archivo	Ver

a.

Subir archivos

b.

Señala rango de fechas en las que se cometió la conducta

Fecha Inicio Fecha Fin

c.

Regresar Siguiente

Paso 4. Señala las pruebas

38. En este paso podrás señalar las pruebas e información que apoyen tu queja o denuncia.
- Indica si existen personas que hayan presenciado o les consten los hechos o actos denunciados.
 - En caso de existir personas testigos, da clic en el botón “**Agregar testigo**” para agregar la información.

Señala las Pruebas

¿Existen otras personas que hayan presenciado o les consten los hechos o actos denunciados?

Sí ☒ No ☐

Agregar testigo

Nombre	Primer apellido	Segundo apellido	Modificar	Borrar
Lista de testigos				

¿Tienes algún documento, foto, video, audio u otra prueba que apoye tu denuncia?

Sí ☐ No ☒

¿Conoces alguna prueba que por su naturaleza no esté en tu alcance o poder, pero que pueda obtenerla el Consejo de la Judicatura Federal?

Sí ☐ No ☒

Regresar Siguiente

- En la ventana que se despliega deberás señalar si la persona testigo trabaja en el Poder Judicial de la Federación.

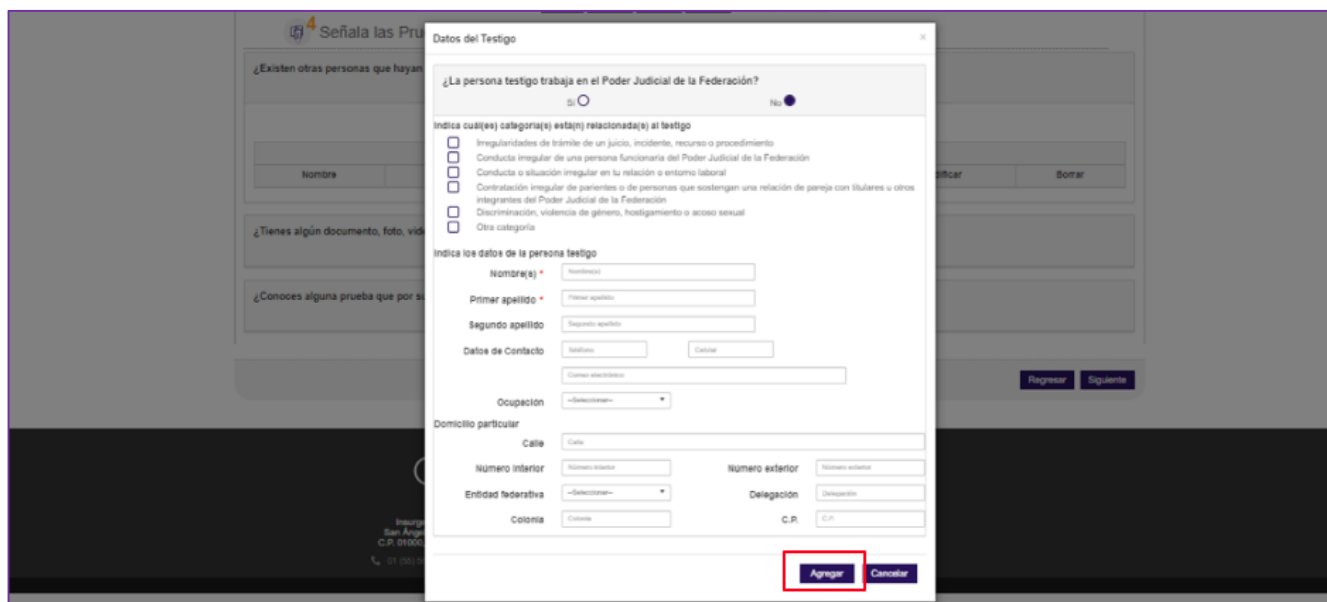
Datos del Testigo

¿La persona testigo trabaja en el Poder Judicial de la Federación?

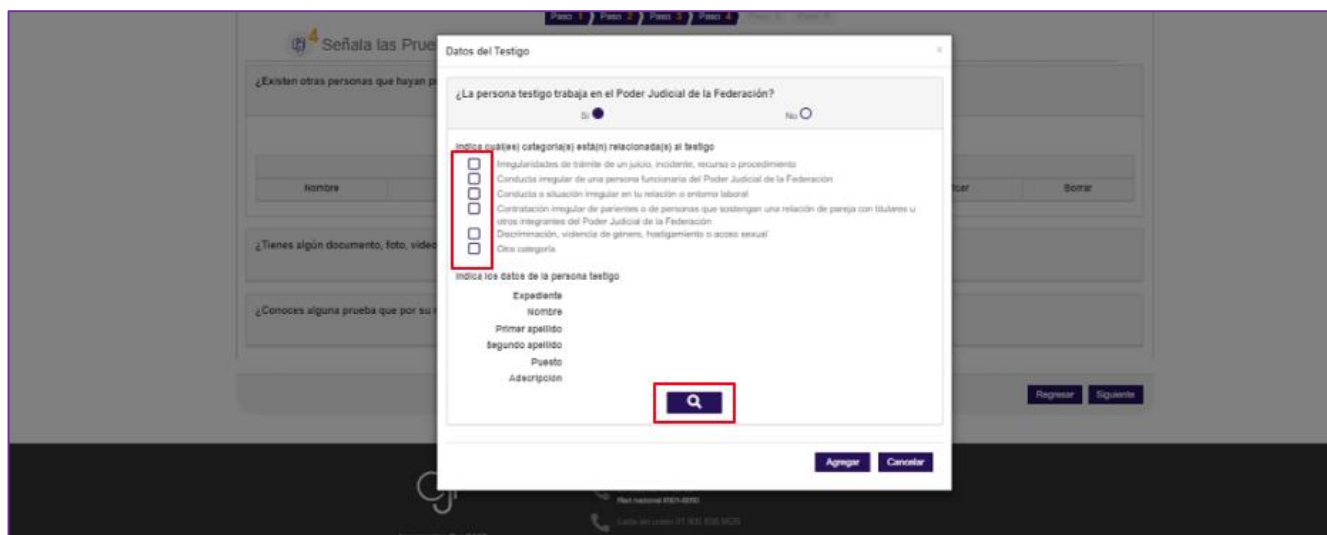
Sí ☐ No ☐

Agregar Cancelar

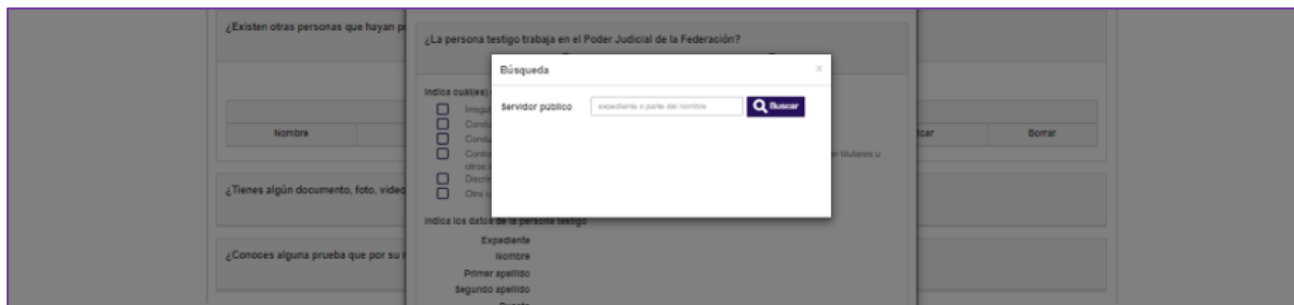
- a. En caso de que “**No**” trabaje dentro del Poder Judicial de la Federación, deberás: seleccionar la o las categorías con las que se relaciona la testigo; ingresar el nombre, primer apellido, segundo apellido, datos de contacto, ocupación y domicilio particular de la persona testigo. Una vez ingresada la información, da clic en “**Agregar**”.



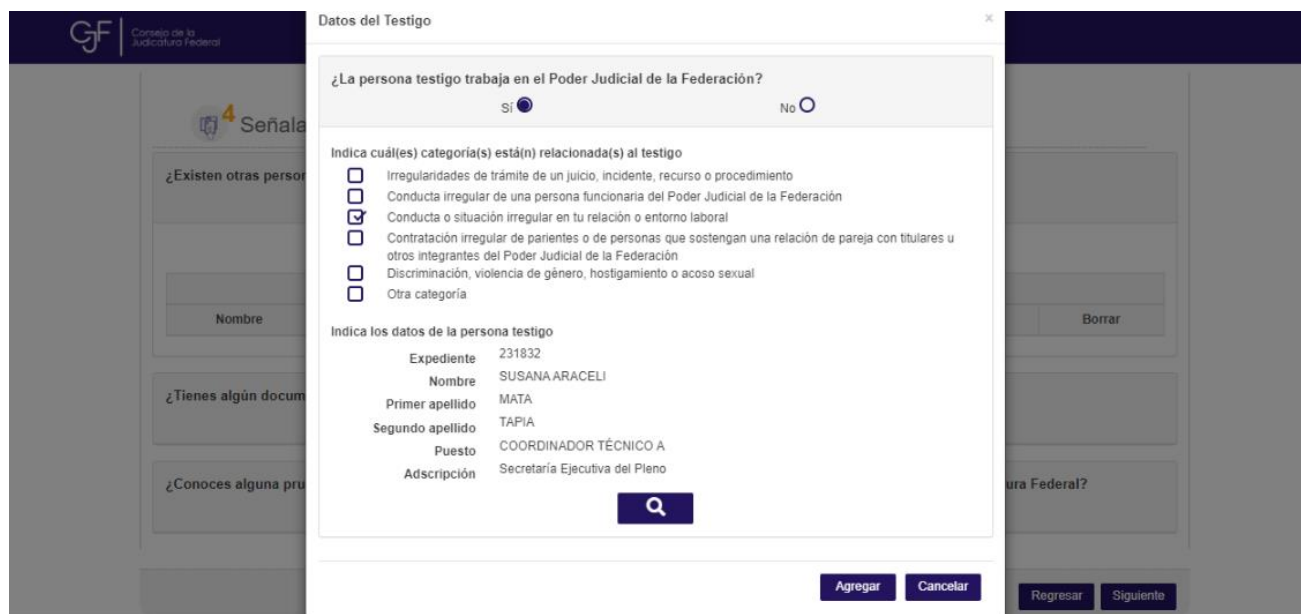
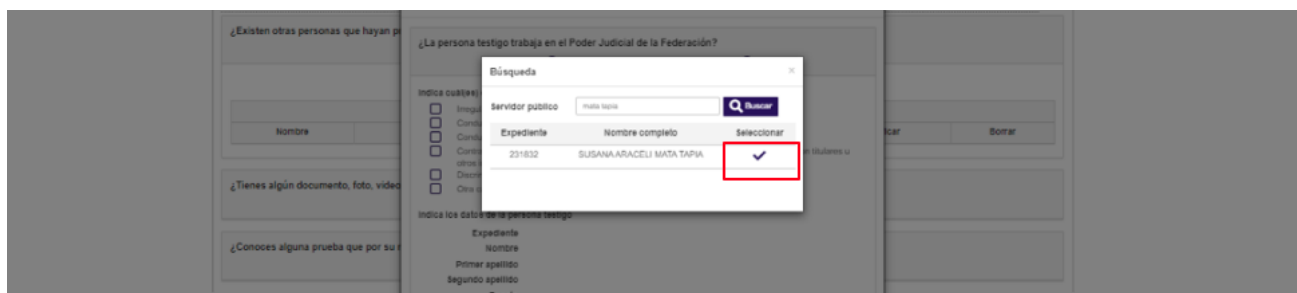
- b. En caso de que el testigo “**Sí**” trabaje en el Poder Judicial de la Federación, podrás indicar la o las categorías a la que está relacionada el testigo. Una vez seleccionadas, podrás buscar el nombre de la persona testigo. Para ello, selecciona el ícono de lupa:



- c. Podrás buscar por número de expediente o parte del nombre, da clic en el botón **“Buscar”**.



- d. El sistema te mostrará los resultados de la búsqueda, selecciona el nombre de la persona testigo y da clic en **“Seleccionar”**.



39. Podrás subir todas las pruebas que se requieran para apoyar tu queja o denuncia. Para ello, contesta en sentido afirmativo la pregunta ¿Tienes algún documento, foto, video, audio u otra prueba que apoye tu denuncia? Da clic en el botón **“Agregar prueba”**.

- En la ventana emergente deberás seleccionar con cuál o cuáles categorías está relacionada la prueba. El sistema permite adjuntar pruebas en formato jpg, .pdf, .mov y .doc.
- Una vez seleccionada la o las categorías relacionadas con la prueba, da clic en el botón **“Subir Archivo”**. El sistema abrirá un panel para buscar el archivo en el equipo.

- En caso de que cuentes con pruebas adicionales (videos, expedientes, notas, documentos oficiales, fotografías, video, redes sociales o alguna otra) podrás enviarlos, señalando el folio de la queja o denuncia, a los correos buzondenuncias@correo.cjf.gob.mx y contraloria.pjf.controldegestion@correo.cjf.gob.mx

40. En caso de que exista una prueba que, por su naturaleza, no pueda estar a tu alcance o en tu poder, podrás describirlas. Este tipo de pruebas pueden ser: videos de vigilancia, expedientes de recursos humanos, entre otros.

¿Conoces alguna prueba que por su naturaleza no esté en tu alcance o poder, pero que pueda obtenerla el Consejo de la Judicatura Federal?

SI ☒ No ☐

Describe cuáles serían las pruebas

Recuerda que el Consejo de la Judicatura Federal cuenta con los videos de vigilancia, expedientes de recursos humanos, entre otros. Señala ¿qué?, ¿cuándo?, ¿dónde?, ¿cómo?, ¿quién?

41. Una vez ingresada la información de las personas testigo y de las pruebas, da clic en **“Siguiente”**.

En caso de que cuentes con pruebas adicionales (videos, expedientes, notas, documentos oficiales, fotografías, video, redes sociales o alguna otra) podrás enviarlos, señalando tu foto, al correo buzón@correo.cjf.gob.mx

¿Conoces alguna prueba que por su naturaleza no esté en tu alcance o poder, pero que pueda obtenerla el Consejo de la Judicatura Federal?

SI ☒ No ☐

Describe cuáles serían las pruebas

Recuerda que el Consejo de la Judicatura Federal cuenta con los videos de vigilancia, expedientes de recursos humanos, entre otros. Señala ¿qué?, ¿cuándo?, ¿dónde?, ¿cómo?, ¿quién?

Regresar Siguiente

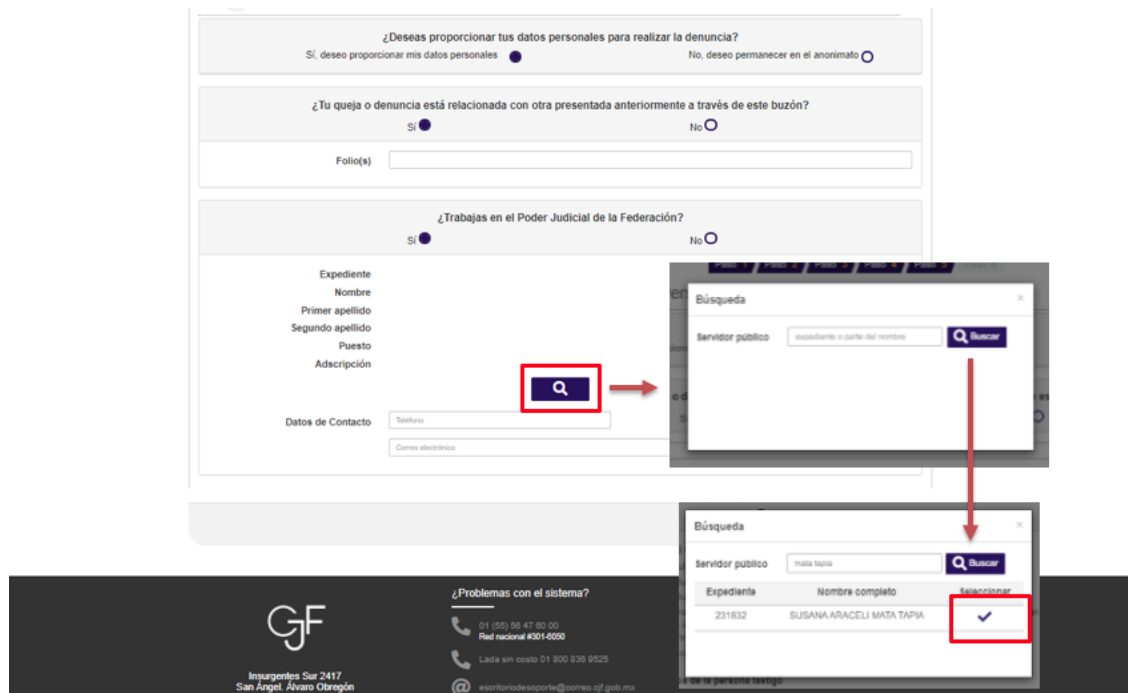
Paso 5. Indica los datos de la persona denunciada

42. En este paso podrás ingresar tus datos personales como persona denunciante o enviar tu queja o denuncia de forma anónima.

43. En caso de que quieras presentar tu queja o denuncia de forma anónima podrás indicar al menos un dato de contacto como teléfono, celular y correo electrónico. Para continuar, da clic en “**Siguiente**”.

44. En caso de que quieras indicar tus datos personales, deberás señalar si tu queja o denuncia está relacionada con otra presentada anteriormente e ingresar el número de folio(s).

45. Si trabajas en el Poder Judicial de la Federación podrás buscar tu nombre y datos de adscripción. Para ello, da clic en el ícono de lupa y escribe tu expediente o nombre en el recuadro, una vez que encuentres tus datos da clic en **“Seleccionar”**



La imagen muestra una secuencia de tres pantallas de una interfaz web. La primera pantalla es el formulario principal con preguntas de filtro. La segunda pantalla es un modal de búsqueda que se activa al hacer clic en un ícono de lupa (destacado con un recuadro rojo). La tercera pantalla muestra los resultados de la búsqueda en una tabla, con la opción 'Seleccionar' (destacada con un recuadro rojo) al lado de los datos encontrados.

¿Deseas proporcionar tus datos personales para realizar la denuncia?

☒ Sí, deseo proporcionar mis datos personales ☐ No, deseo permanecer en el anonimato

¿Tu queja o denuncia está relacionada con otra presentada anteriormente a través de este buzón?

☒ Sí ☐ No

Folio(s)

¿Trabajas en el Poder Judicial de la Federación?

☒ Sí ☐ No

Expediente
Nombre
Primer apellido
Segundo apellido
Puesto
Adscripción

Datos de Contacto
Teléfono
Correo electrónico

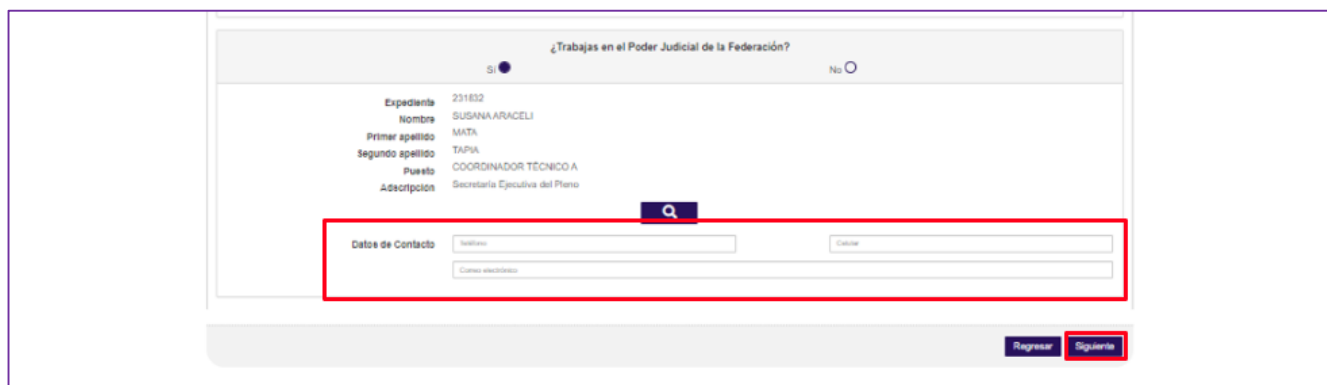
Búsqueda

Servidor público

Búsqueda

Expediente	Nombre completo	Seleccionar
231832	SUSANA ARACELI MATA TAPIA	<input checked="" type="button" value="✓"/>

46. Una vez ingresada tu información personal, agrega al menos un dato de contacto (teléfono, correo electrónico o celular). Para continuar, da clic en **“Siguiente”**.



La imagen muestra la pantalla del formulario de denuncia con el campo 'Datos de Contacto' resaltado por un recuadro rojo. El campo contiene tres subcampos: 'Teléfono', 'Celular' y 'Correo electrónico'. En la parte inferior derecha, se encuentran los botones 'Regresar' y 'Siguiente'.

¿Trabajas en el Poder Judicial de la Federación?

☒ Sí ☐ No

Expediente: 231832
Nombre: SUSANA ARACELI
Primer apellido: MATA
Segundo apellido: TAPIA
Puesto: COORDINADOR TÉCNICO A
Adscripción: Secretaría Ejecutiva del Pleno

Datos de Contacto

Teléfono Celular
Correo electrónico

47. Si “**No**” trabajas en el Poder Judicial de la Federación podrás indicar al menos tu nombre, primer apellido o bien completar la dirección y datos de contacto, al finalizar da clic en “**Siguiente**”:

¿Trabajas en el Poder Judicial de la Federación?

Si ☐ No ☒

Nombre(s) *

Primer apellido *

Segundo apellido

Ocupación

Dirección

Calle:

No. Exterior: No. Interior:

Entidad federativa:

Delegación o municipio:

Colonia: Código postal:

Datos de Contacto

Teléfono Celular

Correo electrónico

Regresar **Siguiente**


Paso 6. Envía tu queja o denuncia

48. En la siguiente pantalla te pedirá realizar tres pasos previos al envío y obtención de tu acuse.

6 Envía tu Queja o Denuncia

IMPORTANTE:
Antes de concluir el proceso de captura y remitir el documento electrónico, te solicitamos realizar los siguientes tres pasos:

I. Manifiesto que todos los datos que he ingresado en el presente formulario electrónico son verídicos.
Haz clic en ACEPTO si estás de acuerdo. ☐ ACEPTO

II. Comprobación de envío personalizado para evitar el uso de software malintencionado.
☐ No soy un robot 

III. Da clic en el botón "Enviar" para terminar el proceso.


[Regresar](#) [Enviar](#)

- En el punto I. Al hacer clic en “**Acepto**” estarás manifestando que todos los datos ingresados en el formulario son verídicos.
- Luego será necesario seleccionar el recuadro con la leyenda “**No soy un robot**” y realizar la acción solicitada.
- Finalmente dar clic en el botón “**Enviar**” para que tu queja o denuncia se pueda turnar a las áreas correspondientes.

6 Envía tu Queja o Denuncia

IMPORTANTE:
Antes de concluir el proceso de captura y remitir el documento electrónico, te solicitamos realizar los siguientes tres pasos:

I. Manifiesto que todos los datos que he ingresado en el presente formulario electrónico son verídicos.
Haz clic en ACEPTO si estás de acuerdo. **a.** ☐ ACEPTO

II. Comprobación de envío personalizado para evitar el uso de software malintencionado.
b. ☐ No soy un robot 

III. Da clic en el botón "Enviar" para terminar el proceso.

[Regresar](#) **c.** [Enviar](#)

49. En la siguiente pantalla visualizarás tu **Acuse** el cual contiene la siguiente información:
- El número de folio para dar seguimiento a tu queja o denuncia.
 - Las áreas del CJF a las que se turnó tu queja o denuncia, a saber la Contraloría del Poder Judicial de la Federación o la Secretaría Ejecutiva de Disciplina.
 - Podrás enviar el acuse a un correo electrónico. Para ello, ingresa el correo electrónico y da clic en **“Enviar”**.
 - El nombre de la persona denunciante en caso de no ser anónima.
 - Los datos de contacto de las áreas a las que se turnó para darle seguimiento a tu queja o denuncia.
 - En caso de requerir imprimir el acuse, selecciona la opción de **“Imprimir”**
 - Da clic en **“Enviar”** si deseas remitir el acuse al correo electrónico señalado en el inciso c.
50. Para finalizar con el envío de tu queja o denuncia, da clic en **“Cerrar”**.

The screenshot shows the 'Envía tu Queja o Denuncia' screen, which is part of a 6-step process. The screen displays the 'ACUSE' section with the following information:

- FOLIO DE DENUNCIA O QUEJA:** BZN20200000002 (labeled **a.**)
- Contraloría del Poder Judicial de la Federación** (labeled **b.**)
- Enviar a un correo electrónico:** A text input field with a 'Enviar' button (labeled **c.** and **g.**) and an 'Imprimir' button (labeled **f.**)
- Persona denunciante:** Fields for 'Nombre(s)', 'Primer apellido', and 'Segundo apellido' (labeled **d.**)
- Contraloría del Poder Judicial de la Federación** (labeled **e.**)
- Datos de contacto para darle seguimiento a tu queja o denuncia:** Phone number '55499500 Red #302 ext. 2144' and email 'rosalinda.velez.juarez@correo.cjf.gob.mx' (labeled **e.**)
- Cerrar** button (labeled **g.**)